

INSTRUKCJA ZAKŁADANIA KONTA
w Systemie obsługi bonów rozwojowych
Projekt „Bon dla Podhalańskiego Przedsiębiorcy 2”
Numer projektu: FEMP.06.06-IP.02-0036/23

Aby założyć konto w Systemie obsługi bonów rozwojowych „Bon dla Podhalańskiego Przedsiębiorcy 2” należy wykonać następujące kroki:

1. Założyć konto w Bazie Usług Rozwojowych (BUR) pod adresem www.uslugirozwojowe.parp.gov.pl
2. **Uzupełnić dane w profilu „UŻYTKOWNIK”** (zakłada się ono domyślnie na podstawie Twojego numeru PESEL).
3. **Założyć profil „PRACODAWCY”** (gdzie podasz NIP Swojej firmy), poprzez kliknięcie ikonki „+” Pracodawcę.
4. W przeciągu około 10 minut nasz System obsługi bonów zaimportuje z BUR Twoje dane. Dopiero po tym czasie będzie możliwa rejestracja w naszym Systemie Obsługi.

Upłynęło wymagane 10 minut 😊 Aby zarejestrować się w naszym systemie obsługi bonów wykonaj poniższe kroki:



UWAGA! DOTYCZY PODMIOTÓW Z SIEDZIBĄ **POZA OBSZAREM MAŁOPOLSKI!!**

W sytuacji gdy **siedziba firmy znajduje się poza obszarem Małopolski**, rejestracja w systemie Kobra dokonywana jest przez Naszych pracowników.

Wymagane jest przesłanie wiadomości mailowej z poniższymi danymi na adres: bpp2@frrr.pl

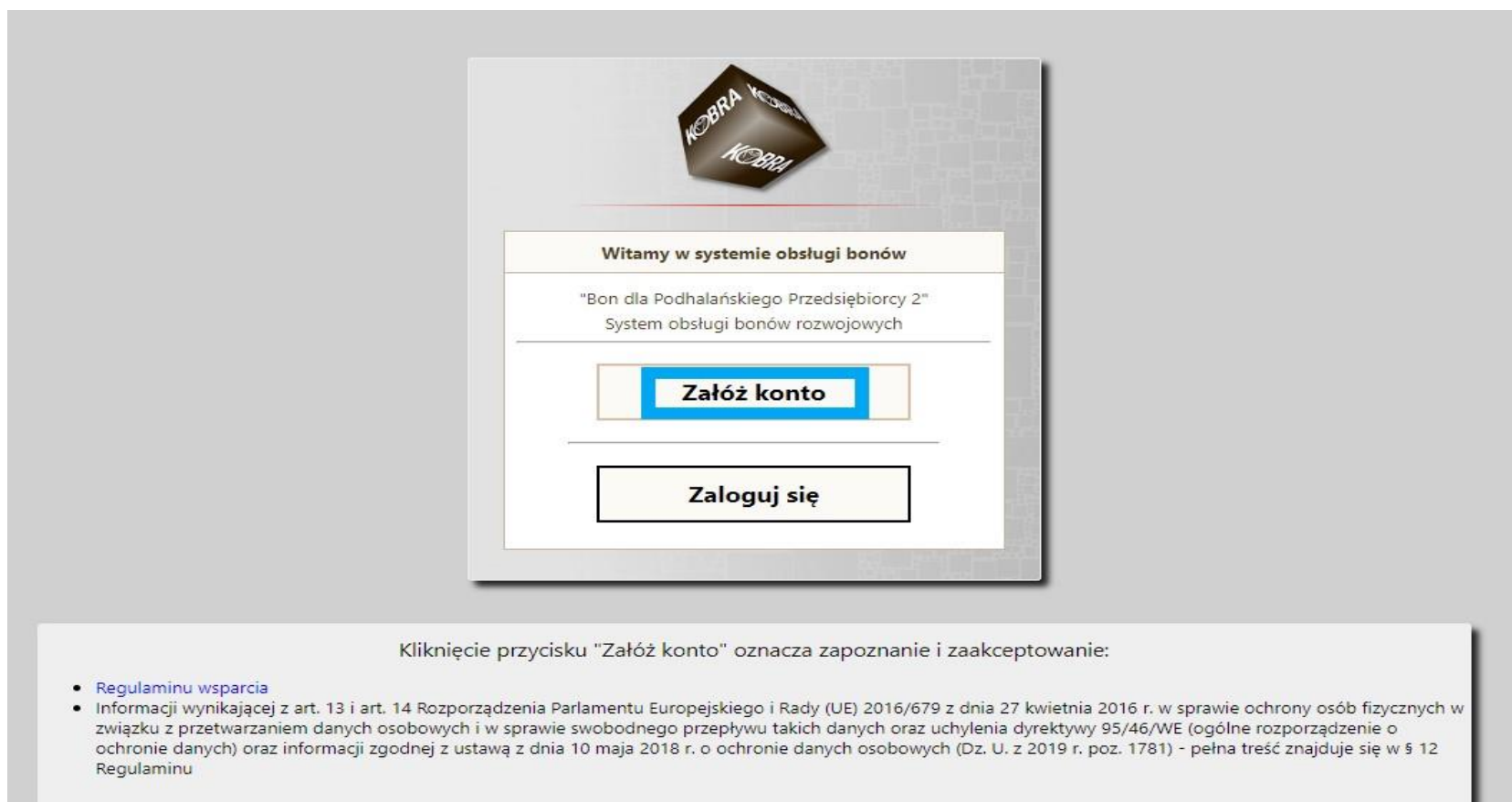
„Jako podmiot z siedzibą poza terenem Małopolski, prosimy o utworzenie konta z poniższymi danymi:

1. Pełna nazwa
2. NIP
3. Regon
4. E-mail
5. Dane teleadresowe (woj., powiat, gmina, miejscowość, kod pocztowy, ulica, numer budynku, numer lokalu).

JEŚLI TWOJA SIEDZIBA **JEST NA TERENIE MAŁOPOLSKI** – postępuj zgodnie z poniższymi krokami:

1. Wejdź na stronę Systemu obsługi bonów rozwojowych „Bon dla Podhalańskiego Przedsiębiorcy 2” pod adresem: www.podhalanskiebony.pl

2. Naciśnij przycisk **Załącz konto**.



Witamy w systemie obsługi bonów

„Bon dla Podhalańskiego Przedsiębiorcy 2”
System obsługi bonów rozwojowych

Załącz konto

Zaloguj się

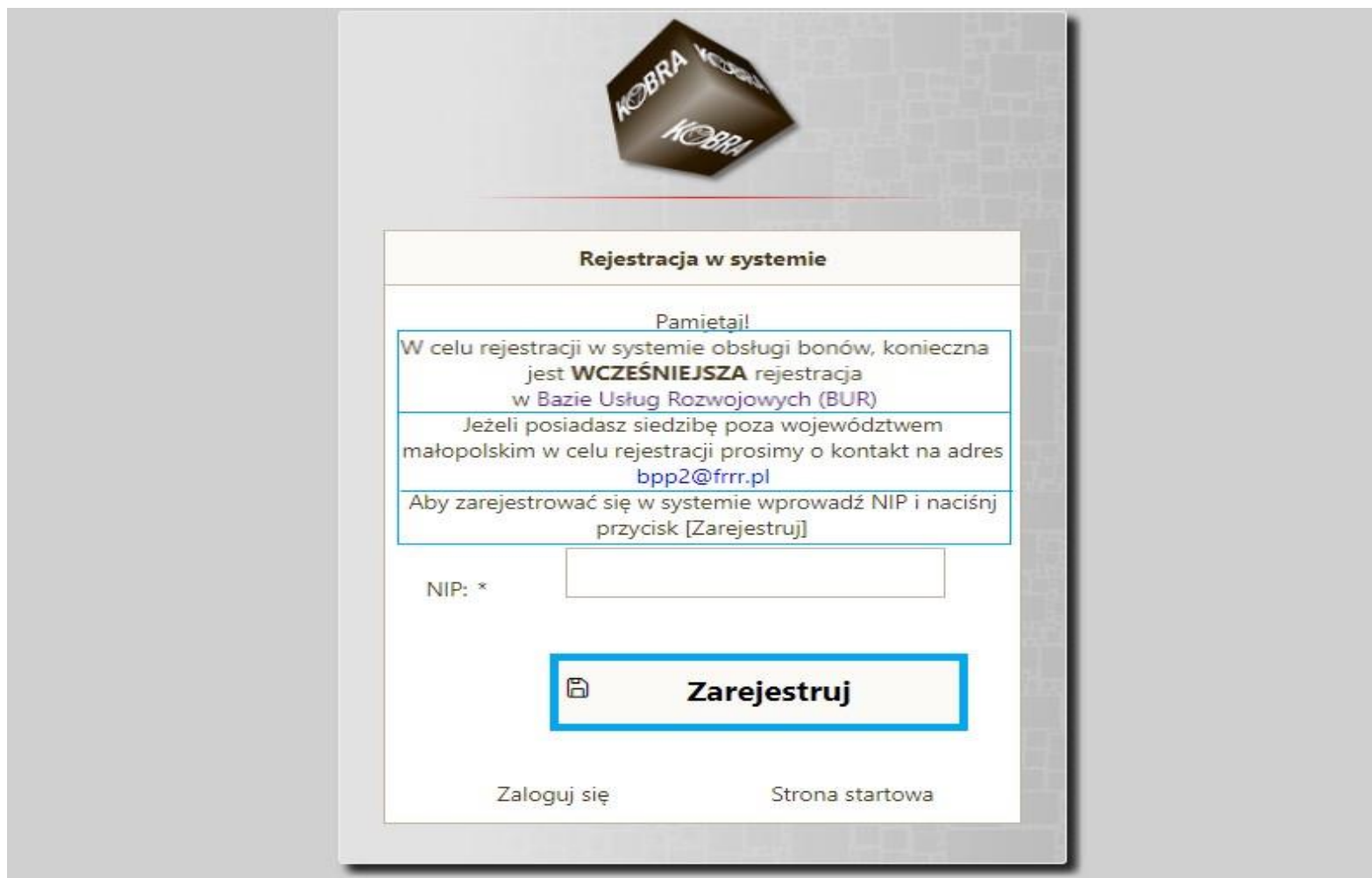
Kliknięcie przycisku „Załącz konto” oznacza zapoznanie i zaakceptowanie:

- [Regulaminu wsparcia](#)
- Informacji wynikającej z art. 13 i art. 14 Rozporządzenia Parlamentu Europejskiego i Rady (UE) 2016/679 z dnia 27 kwietnia 2016 r. w sprawie ochrony osób fizycznych w związku z przetwarzaniem danych osobowych i w sprawie swobodnego przepływu takich danych oraz uchylenia dyrektywy 95/46/WE (ogólne rozporządzenie o ochronie danych) oraz informacji zgodnej z ustawą z dnia 10 maja 2018 r. o ochronie danych osobowych (Dz. U. z 2019 r. poz. 1781) - pełna treść znajduje się w § 12 Regulaminu



3. Pojawi się okno rejestracji. Wpisz numer identyfikacji podatkowej (NIP) Twojej firmy.

Naciśnij przycisk **Zarejestruj**.



Rejestracja w systemie


Pamiętaj!

W celu rejestracji w systemie obsługi bonów, konieczna jest **WCZEŃNIEJSZA** rejestracja w Bazie Usług Rozwojowych (BUR)

Jeżeli posiadasz siedzibę poza województwem małopolskim w celu rejestracji prosimy o kontakt na adres bpp2@frrr.pl

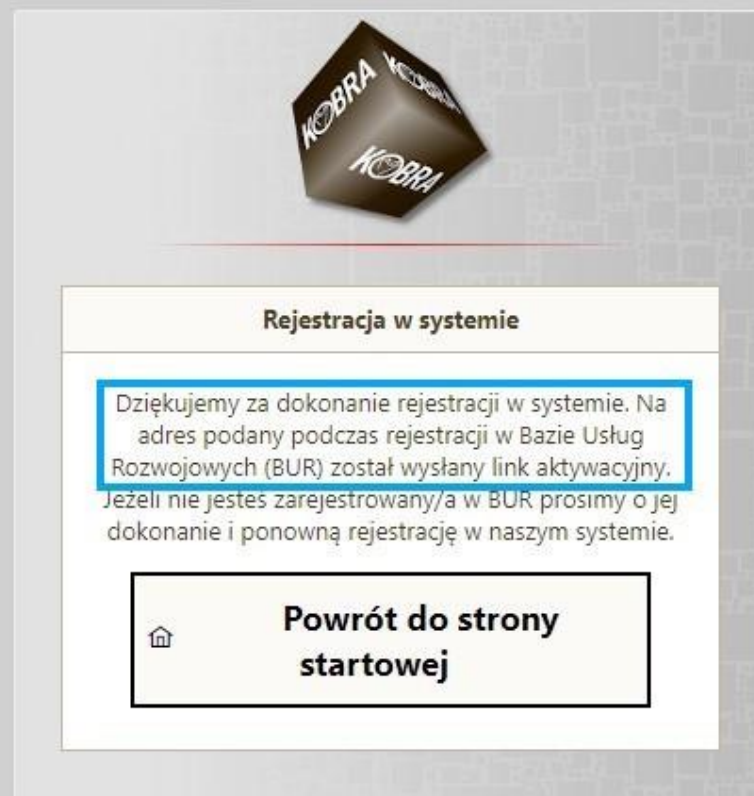
Aby zarejestrować się w systemie wprowadź NIP i naciśnij przycisk [Zarejestruj]

NIP: *

 **Zarejestruj**

[Zaloguj się](#) [Strona startowa](#)

4. Po naciśnięciu przycisku **Zarejestruj** pojawi się komunikat o rejestracji.





Fundusze Europejskie
dla Małopolski



Rzeczpospolita
Polska

Dofinansowane przez
Unię Europejską



MAŁOPOLSKA

5. Po naciśnięciu przycisku **Zarejestruj**, na adres mailowy wskazany w BUR zostanie wysłany link aktywacyjny.

Kliknij na wskazany w wiadomości link aktywacyjny.

Subject: dot. rejestracji w systemie – projekt

Szanowni Państwo,

dziękujemy za dokonanie rejestracji w systemie obsługi bonów realizowanych w ramach projektu

W celu aktywowania konta prosimy o kliknięcie na wskazany link:

<https://test.podhalanskiebony.pl/kobra-client/pages/companyRegistrationFinish.xhtml?time=1707723576867&id=84e6afb1-a75f-46bb-9ff1-161193465e8d&key=8561fc5d7928bcb8841acfd1db9f0209db2930caf8901475776beca2254b7c9a>

(w przypadku gdy link nie jest aktywny prosimy o przekopiowanie go w pole adresu przeglądarki)

Wiadomość została wygenerowana automatycznie. Prosimy na nią nie odpowiadać. Poczta nie jest monitorowana.

Pozdrawiamy

Zespół Projektu

Fundacja Rozwoju Regionu Rabka

Ul. Orkana 20F lok. 1

34-700 Rabka-Zdrój

tel. 537 430 555

www.frrr.pl

www.frrr.pl/projekty/bony-2

Nie widzisz na swoim mailu powyższej wiadomości?

1. sprawdź jaki adres mailowy wskazałeś w Bazie Usług Rozwojowych **w profilu pracodawcy** – wiadomość z linkiem wysyłamy na mail wskazany w BUR w profilu Pracodawcy
2. sprawdź spam i/lub odśwież pocztę



BON
DLA PODHALAŃSKIEGO
PRZEDSIĘBIORCY **2**

6. Po kliknięciu w link automatycznie zostaniesz przekierowany/a do strony Systemu obsługi bonów rozwojowych „Bon dla Podhalańskiego Przedsiębiorcy 2”. Tam wpisz NIP oraz ustalone przez siebie hasło i naciśnij przycisk **Dokończ rejestrację**.



Dokończenie rejestracji w systemie

Aby dokończyć rejestracji w systemie wprowadź NIP oraz hasło, a następnie naciśnij przycisk [Dokończ rejestrację]

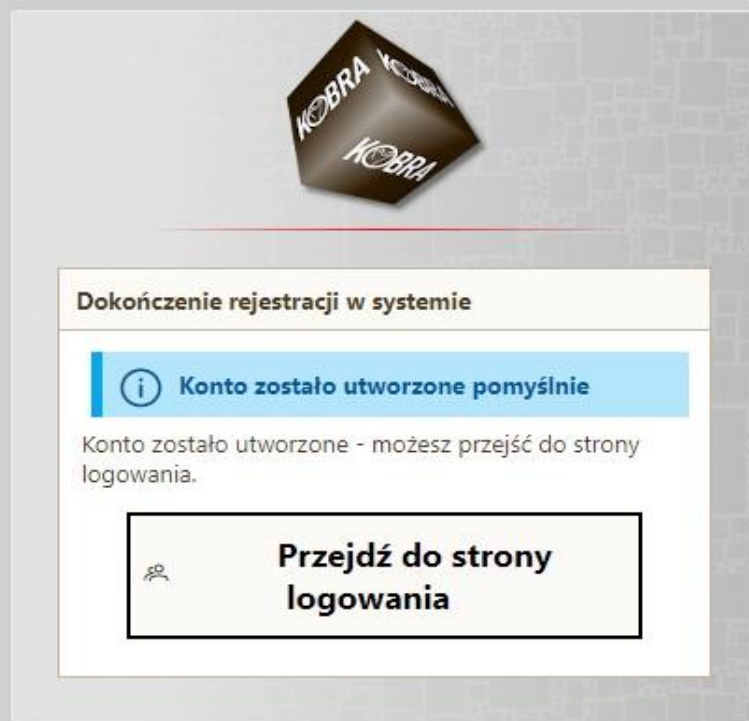
NIP: *

Hasło:

Powtórz hasło:

 **Dokończ rejestrację**

7. Zostaniesz poinformowany/a o pomyślnym utworzeniu konta. Naciśnij przycisk **Przejdź do strony logowania**



8. Wpisz swój NIP oraz ustalone wcześniej hasło. Wciśnij przycisk **Zaloguj**.



Witamy w systemie obsługi bonów

NIP *

Hasło *

Zaloguj

[Założ konto](#) [Nie pamiętam hasła](#)

Licencja: licencja | Wer.: 2.0.alfa1



Fundusze Europejskie
dla Małopolski



Rzeczpospolita
Polska

Dofinansowane przez
Unię Europejską



MAŁOPOLSKA

Pojawi się strona startowa Twojego profilu w Systemie obsługi bonów rozwojowych.

W celu aktywacji konta przy pierwszym logowaniu do systemu należy kolejno przejść poprzez zakładki.

9. Naciśnij przycisk **Dalej** w prawym dolnym rogu okna.

Projekt: _____
Przedsiębiorca/Pracodawca: _____

Start Pomoc Konto Wyloguj

Przedsiębiorca/Pracodawca

Informacje ogólne
Dostępne nabory
Wnioski w przygotowaniu
Wnioski złożone
Umowy
Usługi rozwojowe
Instrukcja

Aktywacja konta przy pierwszym logowaniu do systemu

Start Info o przedsiębiorcy Osoby do reprezentacji Informacje Zgody Oświadczenia Rachunek Bankowy Podmiot Świadczący Usługi Rozwojowe Aktywacja konta

Aby rozpocząć korzystanie z systemu musisz zapoznać się z koniecznymi informacjami i wyrazić adekwatne zgody.

Dalej →

10. W zakładce **Info o przedsiębiorcy** pojawią się dane zaimportowane z BUR. Naciśnij przycisk **Dalej** w prawym dolnym rogu okna.

Projekt: _____
Przedsiębiorca/Pracodawca: _____

Start Pomoc Konto Wyloguj

Przedsiębiorca/Pracodawca

Informacje ogólne
Dostępne nabory
Wnioski w przygotowaniu
Wnioski złożone
Umowy
Usługi rozwojowe
Instrukcja

Aktywacja konta przy pierwszym logowaniu do systemu

Start Info o przedsiębiorcy Osoby do reprezentacji Informacje Zgody Oświadczenia Rachunek Bankowy Podmiot Świadczący Usługi Rozwojowe Aktywacja konta

Dane identyfikacyjne

Nazwa:
NIP:
Regon:
Email:

Dane adresowe

Miejscowość: _____ Kraj: **Polska**
Kod pocztowy: _____ Województwo: **małopolskie**
Ulica: _____ Powiat: _____
Nr domu: _____ Gmina: _____
Nr lokalu: _____

← Wstecz

Dalej →



BON
DLA PODHALAŃSKIEGO
PRZEDSIĘBIORCY 2

11. W zakładce **Osoby do reprezentacji** po naciśnięciu przycisku **Dodaj osobę** wprowadzisz dane osoby/osób reprezentującej/cych firmę. Najczęściej jest to właściciel Przedsiębiorstwa.

Po wprowadzeniu odpowiednich danych naciśnij przycisk **Zapisz**.

Wersja: 2.0.alfa1 | Licencja: licencja

Pomoc Konto Wyloguj

Projekt: _____

Przedsiębiorca/Pracodawca: _____

Start

Start Info o przedsiębiorcy **Osoby do reprezentacji** Informacje Zgody Oświadczenia Rachunek Bankowy Podmiot Świadczący Usługi Rozwojowe Aktywacja konta

+ Dodaj osobę

Pos.	Imię i nazwisko	Sposób reprezentacji/Stano
(Nie znaleziono elementów)		

← Wstecz Dalej →

Wprowadź dane osoby reprezentującej

Imię: *

Nazwisko: *

Sposób reprezentacji/Stano: *

✓ Zapisz

Po zapisaniu wprowadzonych danych w zakładce **Osoby do reprezentacji** pojawi się wskazana przez Ciebie osoba.

12. Pojawi się zakładka **Informacje**. Naciśnij przycisk **Dalej** w prawym dolnym rogu okna

Projekt:
Przedsiębiorca/Pracodawca:

Start

Wersja: 2.0.alfa1 | Licencja: licencja

Pomoc Konto Wyloguj

Przedsiębiorca/Pracodawca

informacje ogólne
Dostępne nabory
Wnioski w przygotowaniu
Wnioski złożone
Umowy
Usługi rozwojowe
Instrukcja

Aktywacja konta przy pierwszym logowaniu do systemu

Start Info o przedsiębiorcy Osoby do reprezentacji **Informacje** Zgody Oświadczenia Rachunek Bankowy Podmiot Świadczący Usługi Rozwojowe Aktywacja konta

Przejdź dalej.

← Wstecz

Dalej →

14. Zakładka Oświadczenia.

Zatwierdź oświadczenie o zapoznaniu się i akceptacji postanowień Regulaminu poprzez zaznaczenie kwadratu z lewej strony ekranu. Następnie naciśnij przycisk **Dalej**.

Logo

Projekt:
Przedsiębiorca/Pracodawca:

Start

Pomoc

Konto

Wyloguj

Przedsiębiorca/Pracodawca

Informacje ogólne

Dostępne nabory

Wnioski w przygotowaniu

Wnioski złożone

Umowy

Usługi rozwojowe

Instrukcja

Aktywacja konta przy pierwszym logowaniu do systemu

Start

Info o przedsiębiorcy

Osoby do reprezentacji

Informacje

Zgody

Oświadczenia

Rachunek Bankowy

Podmiot Świadczący Usługi Rozwojowe

Aktywacja konta

☒

*

Akceptacja regulaminu wsparcia

Oświadczam, że zapoznałam/em oraz akceptuję postanowienia aktualnego Regulaminu współfinansowania usług rozwojowych w ramach Podmiotowego Systemu Finansowania dla FEM 2021-2027 ze środków Europejskiego Funduszu Społecznego Plus projektu wraz z załącznikami.

Regulamin wraz z załącznikami znajdziesz na stronie:

← Wstecz

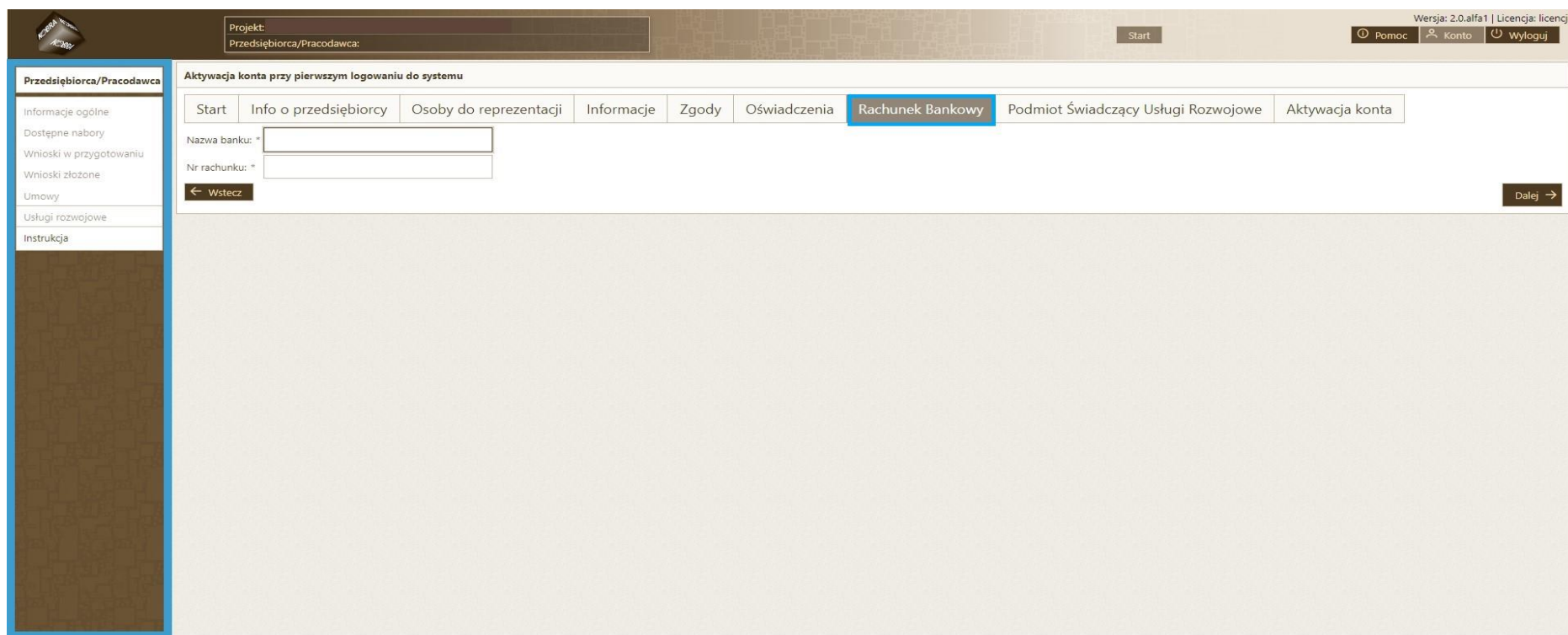
Dalej →

15. Pojawi się zakładka **Rachunek bankowy**.

Uzupełnij dane dotyczące posiadanego **firmowego** rachunku bankowego.

Pamiętaj! Wskazany na tym etapie rachunek bankowy jest rachunkiem z którego wpłacisz wkład własny do Projektu.

Naciśnij przycisk **Dalej**.



16. Zakładka **Podmiot Świadczący Usługi Rozwojowe** dedykowana jest dla firm szkoleniowych, **czyli Dostawców Usług**.

Jeśli **nie będziesz** świadczyć usług rozwojowych, **nie zaznaczaj** tej opcji. Przejdź do **punktu 19** niniejszej instrukcji

Projekt:
Przedsiębiorca/Pracodawca:

Start

Wersja: 2.0.alfa1 | Licencja: licencja

Pomoc Konto Wyloguj

Przedsiębiorca/Pracodawca

Informacje ogólne
Dostępne nabory
Wnioski w przygotowaniu
Wnioski złożone
Umowy
Usługi rozwojowe
Instrukcja

Aktywacja konta przy pierwszym logowaniu do systemu

Start Info o przedsiębiorcy Osoby do reprezentacji Informacje Zgody Oświadczenia Rachunek Bankowy **Podmiot Świadczący Usługi Rozwojowe** Aktywacja konta

☐ Zaznacz jeżeli chcesz świadczyć usługi rozwojowe (Podmiot Świadczący Usługi Rozwojowe)

← Wstecz

Dalej →

TA ZAKŁADKA DOTYCZY WYŁĄCZNIE FIRM SZKOLENIOWYCH ŚWIADCZĄCYCH USŁUGI ROZWOJOWE W PROJEKCIE!

17. Jeżeli zaznaczyłeś opcję związaną ze świadczeniem usług rozwojowych (NA POPRZEDNIM EKRANIE) koniecznym będzie **zaakceptowanie Regulaminu wsparcia**.

- Akceptacja Regulaminu przez Dostawcę Usług stanowi jednocześnie zawarcie przez niego z Operatorem umowy powierzenia przetwarzania danych osobowych, w brzmieniu określonym w załączniku nr 6 do Regulaminu. Dla swojej ważności umowa ta wymaga złożenia podpisu elektronicznego przez osoby umocowane do reprezentacji Dostawcy Usług i Operatora.

Projekt:

Przedsiębiorca/Pracodawca:

Start

Pomoc

Konto

Wyloguj

Przedsiębiorca/Pracodawca

Informacje ogólne

Dostępne nabory

Wnioski w przygotowaniu

Wnioski złożone

Umowy

Usługi rozwojowe

Instrukcja

Aktywacja konta przy pierwszym logowaniu do systemu

Start

Info o przedsiębiorcy

Osoby do reprezentacji

Informacje

Zgody

Oświadczenia

Rachunek Bankowy

Podmiot Świadczący Usługi Rozwojowe

Aktywacja konta

☒

Zaznacz jeżeli chcesz świadczyć usługi rozwojowe (Podmiot Świadczący Usługi Rozwojowe)

Chcąc świadczyć usługi rozwojowe musisz załadować do systemu podpisany elektronicznie plik regulaminu!

Regulamin

Nazwa: Regulamin_5_1

Ważny od: 28.01.2021

Ważny do:

Pobierz plik regulaminu

Podpisany plik regulaminu

Nazwa pliku:

Rozmiar pliku:

Załaduj plik podpisanego regulaminu

← Wstecz

Dalej →

18. Pojawi się ostatnia zakładka **Aktywacja konta**. Naciśnij przycisk **Zatwierdź dane i aktywuj konto**.

Projekt:

Przedsiębiorca/Pracodawca:

Start

Pomoc

Konto

Wyloguj

Przedsiębiorca/Pracodawca

Informacje ogólne

Dostępne nabory

Wnioski w przygotowaniu

Wnioski złożone

Umowy

Usługi rozwojowe

Instrukcja

Aktywacja konta przy pierwszym logowaniu do systemu

Start

Info o przedsiębiorcy

Osoby do reprezentacji

Informacje

Zgody

Oświadczenia

Rachunek Bankowy

Podmiot Świadczący Usługi Rozwojowe

Aktywacja konta

Naciśnięcie poniższego przycisku spowoduje wysłanie zgód, oświadczeń oraz informacji o świadczeniu usług rozwojowych, a następnie aktywację konta.

Zatwierdź dane i aktywuj konto

← Wstecz

Gratulujemy!

Twoje konto w Systemie obsługi bonów rozwojowych „Bon dla Podhalańskiego Przedsiębiorcy 2” jest **aktywne** i możesz korzystać z jego funkcji 😊

